

受講開始の準備をする

## 【上司用】受講コース設定

上司は、教育担当者が任意コースとして設定したコースに限り、「任意」⇔「おすすめ」の設定ができます。  
※上司は必須コース設定はできません

CSVファイルによる一括登録、対象者を選択して登録する個別登録の2種類の操作が可能です。

	管理者	上司
必須コース	●	×
おすすめコース	●	▲
コースの表示・非表示	●	×

※上司ができる機能は、自部門配下の受講者のみに限ります

「兼務部門登録」で部門を兼務している場合、検索条件で兼務先のユーザを表示、ご確認の上、設定をしてください。

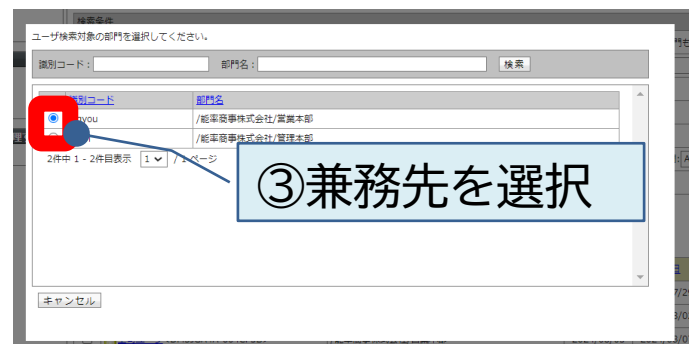
※兼務部門登録については[こちら](#)をご確認ください。



The screenshot shows the 'eラーニングライブラリ' (eLearning Library) management interface. The '検索条件' (Search Conditions) section is highlighted. The '部門名' (Department Name) is set to '能率商事株式会社/営業本部'. The '選択' (Select) button is circled in red. The '検索' (Search) button is also circled in red. The '検索' button is located at the bottom of the search conditions section.

①検索条件の「▼」をクリックして検索画面を開く。

②部門名の「選択」ボタンをクリック。



The screenshot shows a dialog box for selecting a department. The '部門名' (Department Name) is set to '能率商事株式会社/営業本部'. The '選択' (Select) button is circled in red. The '検索' (Search) button is also circled in red. The '検索' button is located at the bottom of the dialog box.

③兼務先を選択



The screenshot shows the 'eラーニングライブラリ' (eLearning Library) management interface. The '検索条件' (Search Conditions) section is highlighted. The '検索' (Search) button is circled in red. The '検索' button is located at the bottom of the search conditions section. The search results table is visible below the search conditions section.

④「検索」ボタンをクリックすると兼務先のユーザが表示されます。

# 個別設定（1名ごと）

### 個別設定

#### 対象者の選択

#### コースの設定

#### 内容の 確認・設定

ログイン後、以下の画面が表示されます。



The screenshot shows the 'eラーニングライブラリ' (eLearning Library) interface. The main content area displays a '新規ユーザ登録のご利用ガイド' (New User Registration Guide) with three steps:

- Step1. 受講者情報登録 (Registration of learner information)
- Step2. (任意) 必須・推奨コース設定 (Optional: Required/Recommended course setting) - This step is highlighted with a red box and a red arrow pointing to it with the text 'ここをクリック' (Click here).
- Step3. 開設メール配信 (Distribution of establishment email)

Below the steps, there is a section for '必須コース修了状況' (Required course completion status) with two rows of data:

Course Title	Completed Rate	Number of Non-completers
"貸したい" "借りたい"をITでマッチング	0%	3 / 3
"モノ"から"コト"へ 変わるインバウンド消費	0%	2 / 2

The left sidebar contains navigation links for 'ホーム' (Home), '受講開始の準備をする' (Prepare for start of course), '受講者へ案内する' (Guide learners), '受講状況を確認する' (Check course status), and 'オリジナル教材を管理する' (Manage original materials).

※設定された内容によって画面イメージ・構成は異なります。

### 個別設定

#### 対象者の選択

#### コースの設定

#### 内容の 確認・設定

設定する対象者を選択してください。

### eラーニングライブラリ®

- ホーム
- 受講開始の準備をする
  - [受講者・組織情報の登録](#)
  - [受講コース設定](#)
- 受講者へ案内する
  - [メール配信](#)
  - [お知らせ通知](#)
- 受講状況を確認する
  - [受講者別受講状況](#)
  - [コース別受講状況](#)
  - [ログイン履歴](#)
- オリジナル教材を管理する
  - [アンケート集計](#)
- [受講者画面へ](#)

### 受講コース設定

クラス用 <DM32C0FM-456>

ライブラリ	全ライブラリ	契約状態	新規申込
契約期間	2022/01 ~ 2022/12	登録数/契約数	115/300

検索条件

検索

CSVで一括受講設定    受講設定一覧出力

<input type="checkbox"/>	氏名 <ユーザID>	部門	作成日	更新日	プロパティ
<input type="checkbox"/>	 JMAM山田 <DM32C0FM-A85KKF0>	/能率商事（株）	2022/09/14	2022/09/14	<a href="#">プロパティ</a>
<input type="checkbox"/>	 <DM32C0FM-EBH4896>	/能率商事（株）	2022/06/02	2022/09/14	<a href="#">プロパティ</a>
<input type="checkbox"/>	 <DM32C0FM-DFBIC7I>	/能率商事（株）	2022/06/02	2022/09/14	<a href="#">プロパティ</a>
<input type="checkbox"/>	 <DM32C0FM-456>	/能率商事（株）	2022/05/27	2022/08/17	<a href="#">プロパティ</a>
<input type="checkbox"/>	 <DM32C0FM-LDN4NBK>	/能率商事（株）	2022/05/27	2022/09/14	<a href="#">プロパティ</a>
<input type="checkbox"/>	 テスト0524 <DM32C0FM-LDN4NBK>	/能率商事（株）	2022/05/24	2022/09/14	<a href="#">プロパティ</a>
<input type="checkbox"/>	 テスト0630 <DM32C0FM-23LKGJ8>	/能率商事（株）	2022/06/30	2022/07/14	<a href="#">プロパティ</a>

対象者名をクリックしてください。

### 個別設定

#### 対象者の選択

#### コースの設定

#### 内容の確認・設定

おすすめコースを設定してください。

①「受講登録」タブを選択してください。

条件からコースを絞り込み検索できます。  
※自社で作成したコンテンツ・クラスは、「契約/自社」の選択を「自社」にして検索してください。

「選択」ボタンを押すと「受講」にチェックがついているコースを全選択します

【それぞれチェックを入れると、選択された受講者の画面上で下記のように反映されます】

- おすすめ …「会社からのおすすめ」欄に反映されます。
- 任意 …講座が表示・検索できるようになり、受講者が自由に受講できます。

※上司権限で設定できるのは「任意」⇔「おすすめ」のみです。

サイト上で使用しているキーワードの説明

- 「契/自」欄  
⇒ 契約…JMAMコース  
自社…自社で作成した自社コンテンツ

受講	必須	おすすめ 選択	任意 選択	非表示	開始予定日
<input checked="" type="checkbox"/>	<input type="checkbox"/>	<input checked="" type="radio"/>	<input type="radio"/>	<input type="radio"/>	
<input checked="" type="checkbox"/>	<input type="checkbox"/>	<input type="radio"/>	<input checked="" type="radio"/>	<input type="radio"/>	
<input checked="" type="checkbox"/>	<input type="checkbox"/>	<input type="radio"/>	<input checked="" type="radio"/>	<input type="radio"/>	
<input checked="" type="checkbox"/>	<input type="checkbox"/>	<input type="radio"/>	<input checked="" type="radio"/>	<input type="radio"/>	
<input checked="" type="checkbox"/>	<input type="checkbox"/>	<input type="radio"/>	<input checked="" type="radio"/>	<input type="radio"/>	
<input checked="" type="checkbox"/>	<input type="checkbox"/>	<input type="radio"/>	<input checked="" type="radio"/>	<input type="radio"/>	
<input checked="" type="checkbox"/>	<input type="checkbox"/>	<input type="radio"/>	<input checked="" type="radio"/>	<input type="radio"/>	
<input checked="" type="checkbox"/>	<input type="checkbox"/>	<input type="radio"/>	<input checked="" type="radio"/>	<input type="radio"/>	

### 個別設定

対象者の選択

コースの設定

内容の  
確認・設定

おすすめコースを設定してください。

コース設定

受講登録

受講登録

各項目を変更後に「確認」ボタンをクリックしてください。

ユーザ情報 受講登録 履歴閲覧 ログイン履歴 パスワード変更履歴

検索

契約/自社: すべて

コースカテゴリ1: 全て

コースカテゴリ2: 全て

クラスID:

クラス名/コース名:

検索

「選択」ボタンをクリックすると「受講」にチェックがついていて変更可能なコースについて全て選択されます。

受講	必須	おすすめ 選択	任意 選択	非表示	開始予定日	終了予定日	契約/ 自社	種別	クラスID	クラス名/コース名
<input checked="" type="checkbox"/>	<input type="radio"/>	<input type="radio"/>	<input checked="" type="radio"/>	<input type="radio"/>			契約	コース	10263222	SDGs推進に必要な力、社会課題の解決を通じて身に付く力
<input checked="" type="checkbox"/>	<input type="radio"/>	<input checked="" type="radio"/>	<input type="radio"/>	<input type="radio"/>			契約	コース	10264692	SDGs入門シリーズ3.SDGsでシゴトを見直そう編
<input type="checkbox"/>	<input type="radio"/>	<input type="radio"/>	<input checked="" type="radio"/>	<input type="radio"/>			契約	コース	10265482	アバターを使って誰もが利用できる旅行を

受講者画面へのコース表示方法を指定します。  
「受講」欄にチェックを付けると設定できるようになります。

※上司権限で設定できるのは「任意」⇔「おすすめ」のみです。

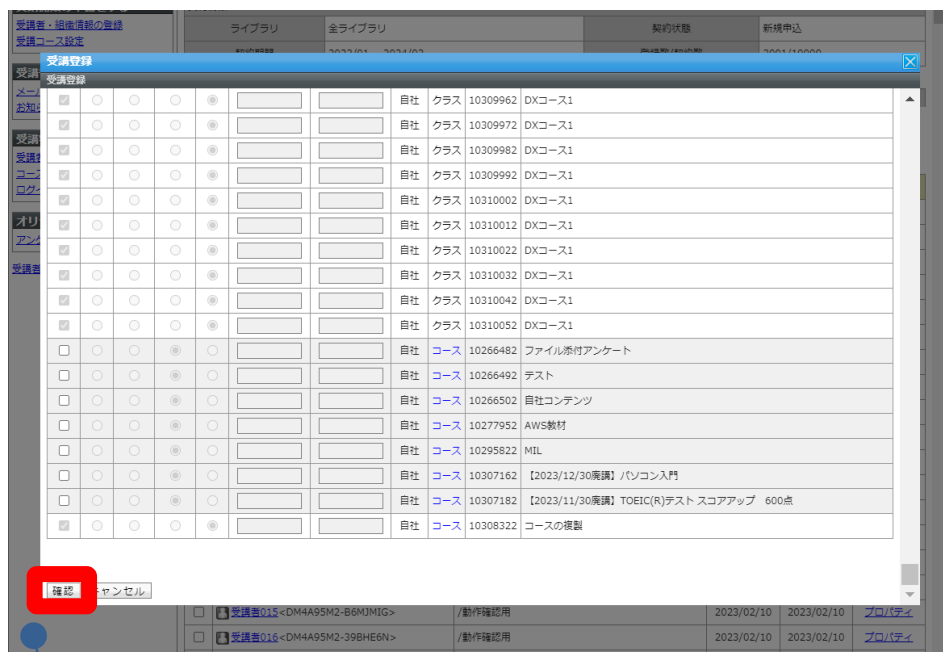
### 個別設定

対象者の選択

コースの設定

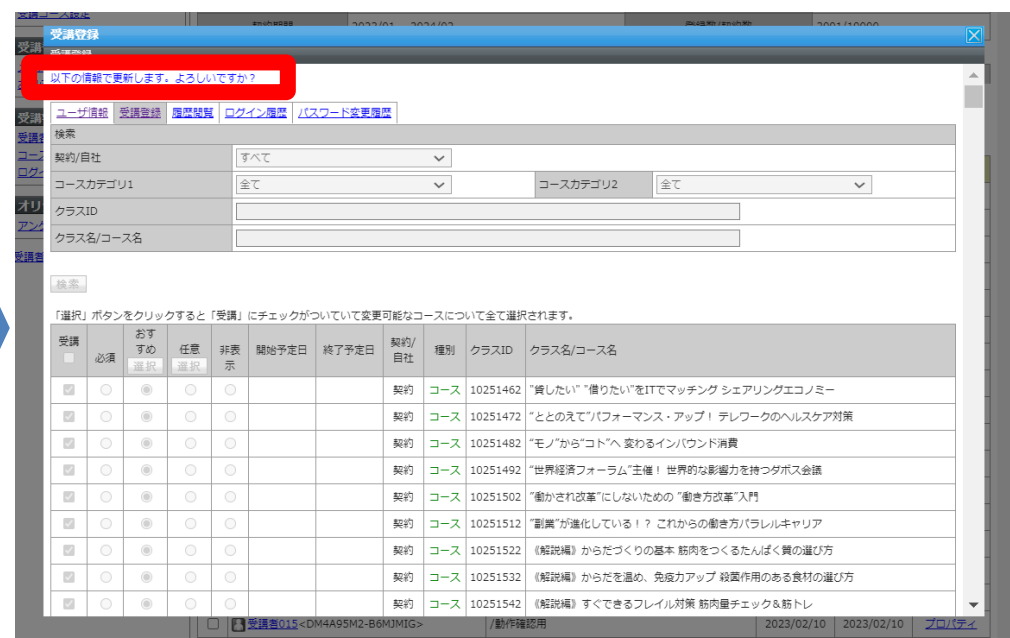
内容の  
確認・設定

内容を確認して、「確認」ボタンをおしてください。



コースID	コース名	ステータス	アクション
10309962	DXコース1	選択済み	<input type="checkbox"/>
10309972	DXコース1	選択済み	<input type="checkbox"/>
10309982	DXコース1	選択済み	<input type="checkbox"/>
10309992	DXコース1	選択済み	<input type="checkbox"/>
10310002	DXコース1	選択済み	<input type="checkbox"/>
10310012	DXコース1	選択済み	<input type="checkbox"/>
10310022	DXコース1	選択済み	<input type="checkbox"/>
10310032	DXコース1	選択済み	<input type="checkbox"/>
10310042	DXコース1	選択済み	<input type="checkbox"/>
10310052	DXコース1	選択済み	<input type="checkbox"/>
10266482	ファイル添付アンケート	選択済み	<input type="checkbox"/>
10266492	テスト	選択済み	<input type="checkbox"/>
10266502	自社コンテンツ	選択済み	<input type="checkbox"/>
10277952	AWS教材	選択済み	<input type="checkbox"/>
10295822	MDL	選択済み	<input type="checkbox"/>
10307162	【2023/12/30開催】/パソコン入門	選択済み	<input type="checkbox"/>
10307182	【2023/11/30開催】TOEIC(R)テストスコアアップ 600点	選択済み	<input type="checkbox"/>
10308322	コースの複製	選択済み	<input type="checkbox"/>

②指定し終えたら、下の方へスクロールして、「確認」ボタンを押してください。



コースID	コース名	ステータス	アクション
10251462	「貸したい」「借りたい」をITでマッチング シェアリングエコノミー	契約済み	<input type="checkbox"/>
10251472	「ととのえて」パフォーマンス・アップ！ テレワークのヘルスケア対策	契約済み	<input type="checkbox"/>
10251482	「モノ」から「コト」へ 変わるインバウンド消費	契約済み	<input type="checkbox"/>
10251492	「世界経済フォーラム」主催！ 世界的な影響力を持つタダバタ会議	契約済み	<input type="checkbox"/>
10251502	「働き方改革」にしないための「働き方改革」入門	契約済み	<input type="checkbox"/>
10251512	「副業」が進化している！？ これからの働き方（ラレルキャリア）	契約済み	<input type="checkbox"/>
10251522	《解説編》からだづくりの基本 筋肉をつくるたんぱく質の選び方	契約済み	<input type="checkbox"/>
10251532	《解説編》からだを温め、免疫力アップ 殺菌作用のある食材の選び方	契約済み	<input type="checkbox"/>
10251542	《解説編》すぐできるフレイル対策 筋肉量チェック＆筋トレ	契約済み	<input type="checkbox"/>

以下の情報で更新します。よろしいですか？



### 個別設定

対象者の選択

コースの設定

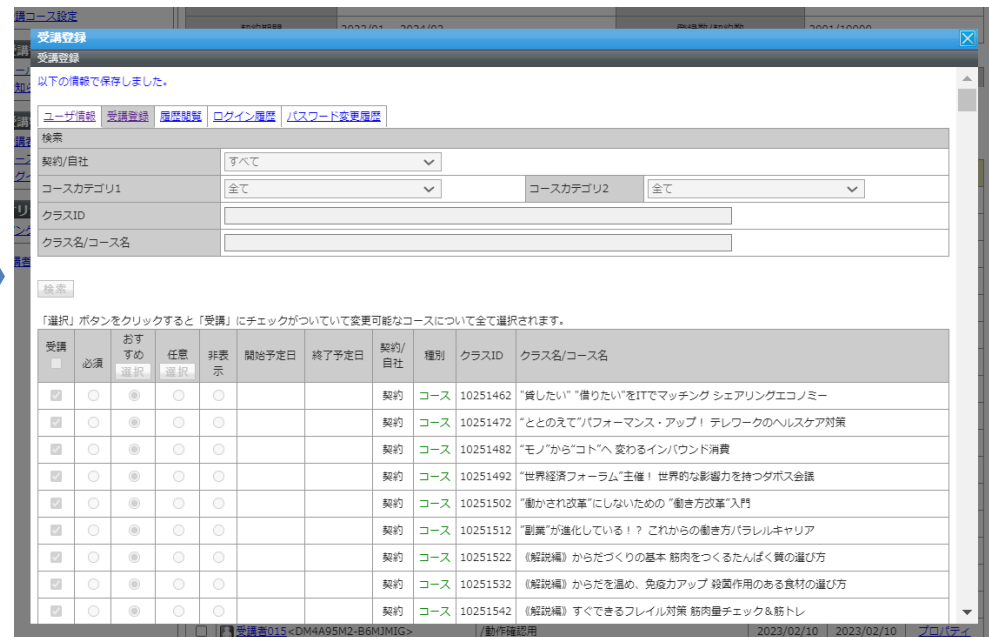
内容の  
確認・設定

内容を確認して、問題がなければ、「設定」ボタンをおしてください。



選択	必須	任意	非表示	開始予定日	終了予定日	契約/自社	種別	クラスID	クラス名/コース名
<input checked="" type="checkbox"/>	<input type="checkbox"/>	<input type="checkbox"/>	<input type="checkbox"/>			契約	コース	10251462	"質したい" "備りたい"をITでマッチング シェアリングエコノミー
<input checked="" type="checkbox"/>	<input type="checkbox"/>	<input type="checkbox"/>	<input type="checkbox"/>			契約	コース	10251472	"ととのえて"パフォーマンス・アップ！テレワークのヘルスケア対策
<input checked="" type="checkbox"/>	<input type="checkbox"/>	<input type="checkbox"/>	<input type="checkbox"/>			契約	コース	10251482	"モノ"から"コト"へ 変わるインバウンド消費
<input checked="" type="checkbox"/>	<input type="checkbox"/>	<input type="checkbox"/>	<input type="checkbox"/>			契約	コース	10251492	"世界経済フォーラム"主催！世界的な影響力を持つダボス会議
<input checked="" type="checkbox"/>	<input type="checkbox"/>	<input type="checkbox"/>	<input type="checkbox"/>			契約	コース	10251502	"働き方改革"にしないための "働き方改革"入門
<input checked="" type="checkbox"/>	<input type="checkbox"/>	<input type="checkbox"/>	<input type="checkbox"/>			契約	コース	10251512	"副業"が進化している！？ これからの働き方/パラレルキャリア
<input checked="" type="checkbox"/>	<input type="checkbox"/>	<input type="checkbox"/>	<input type="checkbox"/>			契約	コース	10251522	《船説編》からだづくりの基本 筋肉をつくるたんぱく質の選び方
<input checked="" type="checkbox"/>	<input type="checkbox"/>	<input type="checkbox"/>	<input type="checkbox"/>			契約	コース	10251532	《船説編》からだを温め、免疫力アップ 絞る作用のある食材の選び方
<input checked="" type="checkbox"/>	<input type="checkbox"/>	<input type="checkbox"/>	<input type="checkbox"/>			契約	コース	10251542	《船説編》すぐできるフレイル対策 筋肉量チェック&筋トレ

②確認し終わったら、下の方へスクロールして、「設定」ボタンを押してください。



以下の情報で保存しました。

検索

契約/自社: すべて

コースカテゴリ1: 全て

コースカテゴリ2: 全て

クラスID:

クラス名/コース名:

「選択」ボタンをクリックすると「受講」にチェックがついて変更可能なコースについて全て選択されます。

受講	必須	任意	非表示	開始予定日	終了予定日	契約/自社	種別	クラスID	クラス名/コース名
<input checked="" type="checkbox"/>	<input type="checkbox"/>	<input type="checkbox"/>	<input type="checkbox"/>			契約	コース	10251462	"質したい" "備りたい"をITでマッチング シェアリングエコノミー
<input checked="" type="checkbox"/>	<input type="checkbox"/>	<input type="checkbox"/>	<input type="checkbox"/>			契約	コース	10251472	"ととのえて"パフォーマンス・アップ！テレワークのヘルスケア対策
<input checked="" type="checkbox"/>	<input type="checkbox"/>	<input type="checkbox"/>	<input type="checkbox"/>			契約	コース	10251482	"モノ"から"コト"へ 変わるインバウンド消費
<input checked="" type="checkbox"/>	<input type="checkbox"/>	<input type="checkbox"/>	<input type="checkbox"/>			契約	コース	10251492	"世界経済フォーラム"主催！世界的な影響力を持つダボス会議
<input checked="" type="checkbox"/>	<input type="checkbox"/>	<input type="checkbox"/>	<input type="checkbox"/>			契約	コース	10251502	"働き方改革"にしないための "働き方改革"入門
<input checked="" type="checkbox"/>	<input type="checkbox"/>	<input type="checkbox"/>	<input type="checkbox"/>			契約	コース	10251512	"副業"が進化している！？ これからの働き方/パラレルキャリア
<input checked="" type="checkbox"/>	<input type="checkbox"/>	<input type="checkbox"/>	<input type="checkbox"/>			契約	コース	10251522	《船説編》からだづくりの基本 筋肉をつくるたんぱく質の選び方
<input checked="" type="checkbox"/>	<input type="checkbox"/>	<input type="checkbox"/>	<input type="checkbox"/>			契約	コース	10251532	《船説編》からだを温め、免疫力アップ 絞る作用のある食材の選び方
<input checked="" type="checkbox"/>	<input type="checkbox"/>	<input type="checkbox"/>	<input type="checkbox"/>			契約	コース	10251542	《船説編》すぐできるフレイル対策 筋肉量チェック&筋トレ

以下の情報で保存しました。  
と表示され、設定完了です。



JMAM1  
こんにちは  
受講時間 00:00:00  
修了コース 0コース  
締切間近 0コース

マイページ

修了が必要なコース

マイページ

一覧を見る

マイページ

必須受講コース

修了済みコース

受講中コース

お気に入り

会社からのおすすめ

コース一覧

カテゴリから探す

マネジメント

ITリテラシー・DX

語学

お知らせ一覧

全てのテーマ

キーワードを入力して検索

0

マイページ

修了が必要なコース

マイページ

一覧を見る

“貸したい” “借りたい”をITでマッチング  
シェアリングエコノミー

《解説編》 “貸したい” “借りたい”をITでマッチング  
シェアリングエコノミー

2020/01/01 ~ 2022/04/30  
40人受講中 / 未受講

《解説編》 からだづくりの基本  
筋肉をつくるたんぱく質の選び方

2020/01/01 ~ 2022/05/30  
40人受講中 / 未受講

《解説編》 からだを温め、免疫力  
アップ 殺菌作用のある食材の選  
び方

2020/01/01 ~ 2022/06/30  
40人受講中 / 未受講

会社からのおすすめ

一覧を見る

“ととのえて” パフォーマンス・アップ！  
テレワークのヘルスケア対策

《解説編》 “ととのえて” パフォーマンス・アップ！  
テレワークのヘルスケア対策

“副業”が進化している！？  
これからの働き方  
パラレルキャリア

《解説編》 “副業”が進化している！？  
これからの働き方パラレルキャリア

《解説編》 すぐできるフレイル対  
策 筋肉量チェック&筋トレ

2020/01/01 ~ 2022/06/30  
40人受講中 / 未受講

《解説編》 細菌・ウイルスからか  
らだを守る 粘膜の免疫力アップ

2020/01/01 ~ 2022/06/30  
40人受講中 / 未受講

「おすすめ」設定した講座が、  
「会社からのおすすめ」欄に反映されます。  
※並べ替えはできません。

# CSV一括設定

## CSV設定

## リストの作成

## リスト読み込み

## 内容の 確認・設定

ログイン後、以下の画面が表示されます。



The screenshot shows the eLearning Library homepage. The main content area is titled '新規ユーザ登録のご利用ガイド' (New User Registration Guide). It contains three steps: Step 1 (受講者情報登録), Step 2 (任意) (必須・推奨コース設定), and Step 3 (開設メール配信). Step 2 is highlighted with a red box and a red arrow pointing to it from a red callout box that says 'ここをクリック' (Click here). The left sidebar contains various navigation links, and the right sidebar contains a 'ヘルプ' (Help) section.

※設定された内容によって画面イメージ・構成は異なります。

### CSV設定

#### リストの作成

#### リスト読み込み

#### 内容の確認・設定

設定方法を選択してください。

ホーム

受講開始の準備をする

[受講者・組織情報の登録](#)  
[受講コース設定](#)

受講者へ案内する

[メール配信](#)  
[お知らせ通知](#)

受講状況を確認する

[受講者別受講状況](#)  
[コース別受講状況](#)  
[ログイン履歴](#)

オリジナル教材を管理する

[アンケート集計](#)

[受講者画面へ](#)

受講コース設定

2上司 <DM4A95M2-000

契約情報

ライブラリ	全ライブラリ	契約状態	新規申込
契約期間	2023/01 ~ 2024/03	登録数/契約数	5004/10000

検索条件

検索

CSVで一括受講設定

受講設定一覧出力

	氏名 <ユーザID>	部門	作成日	更新日	プロパティ
<input type="checkbox"/>	1確認用 <DM4A95M2-0001>	/動作確認用	2023/03/09	2023/03/09	<a href="#">プロパティ</a>
<input type="checkbox"/>	2上司 <DM4A95M2-0002>	/動作確認用	2023/03/09	2023/03/09	<a href="#">プロパティ</a>
<input type="checkbox"/>	フォーマット登録1 <DM4A95M2-0003>	/動作確認用	2023/03/09	2023/03/09	<a href="#">プロパティ</a>
<input type="checkbox"/>	フォーマット登録2 <DM4A95M2-0004>	/動作確認用	2023/03/09	2023/03/09	<a href="#">プロパティ</a>
<input type="checkbox"/>	受講者001 <DM4A95M2-3H6JM2N>	/動作確認用	2023/02/10	2023/02/10	<a href="#">プロパティ</a>
<input type="checkbox"/>	受講者002 <DM4A95M2-76HNFBN>	/動作確認用	2023/02/10	2023/02/10	<a href="#">プロパティ</a>

「CSVで一括受講設定」ボタンをクリックしてください。

#### CSV設定

#### リストの作成



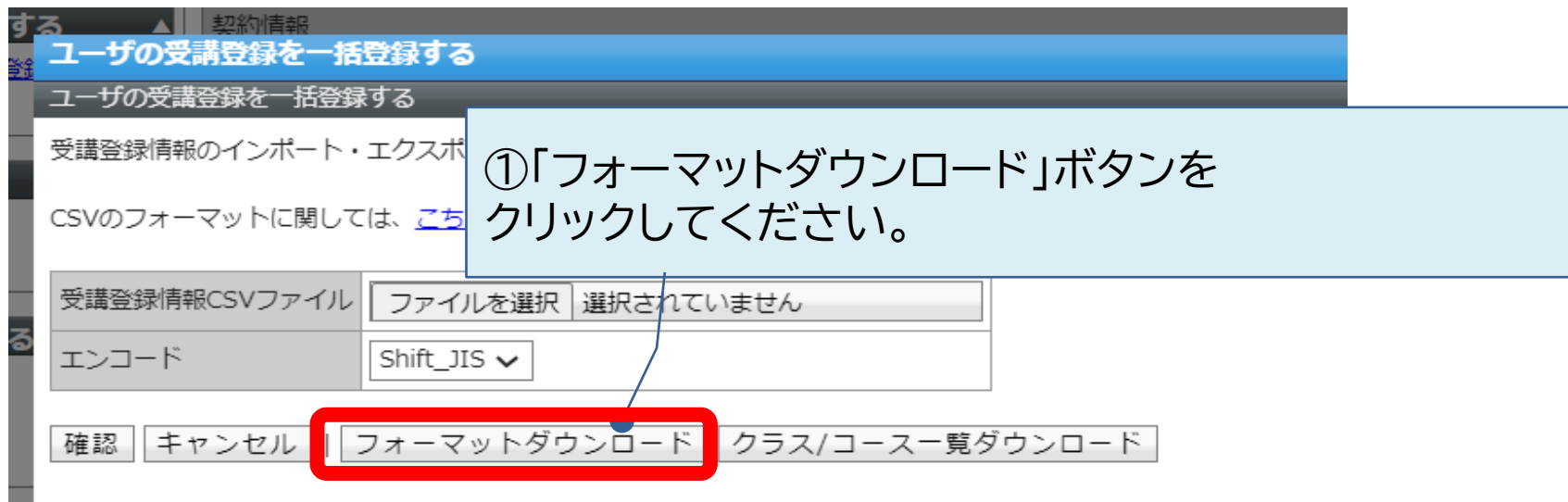
#### リスト読み込み



#### 内容の 確認・設定

受講コース指定用リスト作成します。

#### ①読込用csvフォーマットをダウンロード



ユーザーの受講登録を一括登録する

ユーザーの受講登録を一括登録する

受講登録情報のインポート・エクスポート

CSVのフォーマットに関しては、[こちら](#)

受講登録情報CSVファイル  選択されていません

エンコード

①「フォーマットダウンロード」ボタンをクリックしてください。

※フォーマットはこちらからもダウンロードできます。  
(CSVの詳細項目は次ページご参照ください。)

【上司用フォーマット】 ※上司は「必須(修了が必要な)コース」の設定はできません  
[https://imam.study.jp/S3contents/CSV/user\\_course\\_bind\\_boss.csv](https://imam.study.jp/S3contents/CSV/user_course_bind_boss.csv)

#### CSV設定

##### リストの作成



##### リスト読み込み



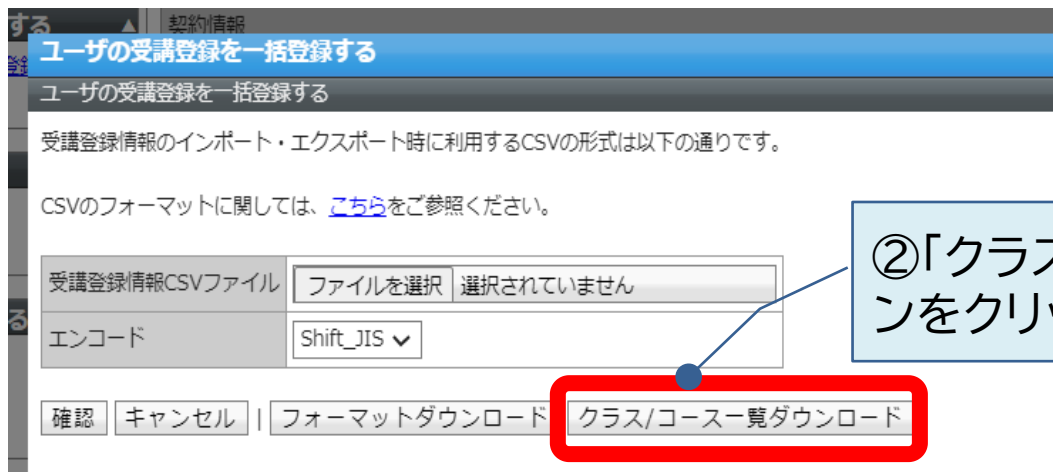
##### 内容の 確認・設定

受講コース指定用リスト作成します。

#### ②クラスの準備

「クラス/コース一覧ダウンロード」ボタンをクリックして、受講設定を行いたい講座のクラスIDをご準備ください。

※または、次ページ「クラスID検索方法」を参照



ユーザーの受講登録を一括登録する

ユーザーの受講登録を一括登録する

受講登録情報のインポート・エクスポート時に利用するCSVの形式は以下の通りです。

CSVのフォーマットに関しては、[こちら](#)をご参照ください。

受講登録情報CSVファイル

エンコード

確認 キャンセル | フォーマットダウンロード **クラス/コース一覧ダウンロード**

②「クラス/コース一覧ダウンロード」ボタンをクリックしてください。

#### ②受講者一覧データ

管理者サイト左メニュー「受講開始の準備をする」欄の「受講者・組織情報の登録」をクリックし、検索条件下の「ユーザー一覧出力」で出力してください。



## CSV項目

## リストの作成

## リスト読み込み

## 内容の 確認・設定

CSVフォーマットの入力内容は以下のとおりです。

セル	項目	必須	備考
A	ユーザID	*	契約に割り当てているユーザIDを指定してください。
B	クラスID	*	【クラス一覧】タブに表示されているクラス ID を指定してください。
C	コース設定	*	おすすめ：2
D	更新フラグ	*	新規に受講割当情報を設定する場合には「0」を入力してください。 すでに設定されている受講割当情報の更新を行う場合には「1」を入力してください。

## (参考) クラスID検索方法

【CSVで一括受講設定】をクリックした後、  
下記画面の[こちら](#)をクリック



立ち上がったポップアップのタブを、  
「クラス一覧」に切り替える



一番下までスクロールし、  
最終ページの番号をクリック。  
最新で作成したクラス・コンテンツは、  
最終行に登録されています。





準備した読込用csvフォーマットに入力を行います。

ファイル ホーム 挿入 ページ レイアウト 数式 データ 校閲 表示					
<div> <div> <div>元に戻す</div> <div>貼り付け</div> <div>クリップボード</div> </div> <div> <div>游ゴシック</div> <div>11</div> <div>B I U A A</div> <div>配置</div> <div>数値</div> </div> </div>					
A1	ユーザID				
A	B	C	D	E	F
1	ユーザID	クラスID	コース設定	更新フラグ	
2	DM32C0	10045762	2	0	
3	DM32C0	10045772	3	0	
4	DM32C0	10045782	3	0	
5	DM32C0	10045792	3	0	
6	DM32C0	10045802	3	0	
7	DM32C0	10045812	3	0	
8	DM32C0	10045822	3	0	
9	DM32C0	10045832	3	0	
10	DM32C0	10045842	3	0	
11	DM32C0	10045852	3	0	
12	DM32C0	10045862	3	0	

①A列「ユーザID」に、準備した受講者一覧データから、指定したいの受講者のユーザIDを入力します。

②B列「クラスID」に、準備したクラスIDを入力します。

③C列「コース設定」に、指定番号を入力します。

- ・おすすめ(会社からのおすすめ) :2
- ・任意(受講者が自由に受講できる):3

④更新する情報を指定してください

- 新規に受講割当情報を設定する場合には「0」
- すでに設定されている受講割当情報の更新を行う場合には「1」

⑤入力が完了したらcsv形式で保存してください。

## CSV設定

リストの作成

リスト読み込み

内容の  
確認・設定

ログイン後、以下の画面が表示されます。



The screenshot shows the eLearning Library homepage. The main content area is titled '新規ユーザ登録のご利用ガイド' (New User Registration Guide). It contains three steps: Step 1 (受講者情報登録), Step 2 (任意) (必須・推奨コース設定), and Step 3 (開設メール配信). Step 2 is highlighted with a red box and a red arrow pointing to it from a red callout box that says 'ここをクリック' (Click here). The left sidebar contains various navigation links, and the right sidebar contains a 'ヘルプ' (Help) section.

※設定された内容によって画面イメージ・構成は異なります。

### CSV設定

リストの作成

リスト読み込み

内容の  
確認・設定

設定方法を選択してください。

ホーム

受講開始の準備をする

受講者・組織情報の登録

受講コース設定

受講者へ案内する

メール配信

お知らせ通知

受講状況を確認する

受講者別受講状況

コース別受講状況

ログイン履歴

オリジナル教材を管理する

アンケート集計

受講者画面へ

受講コース設定

2上司 <DM4A95M2-000

契約情報			
ライブラリ	全ライブラリ	契約状態	新規申込
契約期間	2023/01 ~ 2024/03	登録数/契約数	5004/10000

検索条件

検索

CSVで一括受講設定

受講設定一覧出力

	氏名 <ユーザID>	部門	作成日	更新日	プロパティ
<input type="checkbox"/>	1確認用 <DM4A95M2-0001>	/動作確認用	2023/03/09	2023/03/09	プロパティ
<input type="checkbox"/>	2上司 <DM4A95M2-0002>	/動作確認用	2023/03/09	2023/03/09	プロパティ
<input type="checkbox"/>	フォーマット登録1 <DM4A95M2-0003>	/動作確認用	2023/03/09	2023/03/09	プロパティ
<input type="checkbox"/>	フォーマット登録2 <DM4A95M2-0004>	/動作確認用	2023/03/09	2023/03/09	プロパティ
<input type="checkbox"/>	受講者001 <DM4A95M2-3H6JM2N>	/動作確認用	2023/02/10	2023/02/10	プロパティ
<input type="checkbox"/>	受講者002 <DM4A95M2-76HNFBN>	/動作確認用	2023/02/10	2023/02/10	プロパティ

「CSVで一括受講設定」ボタンをクリックしてください。

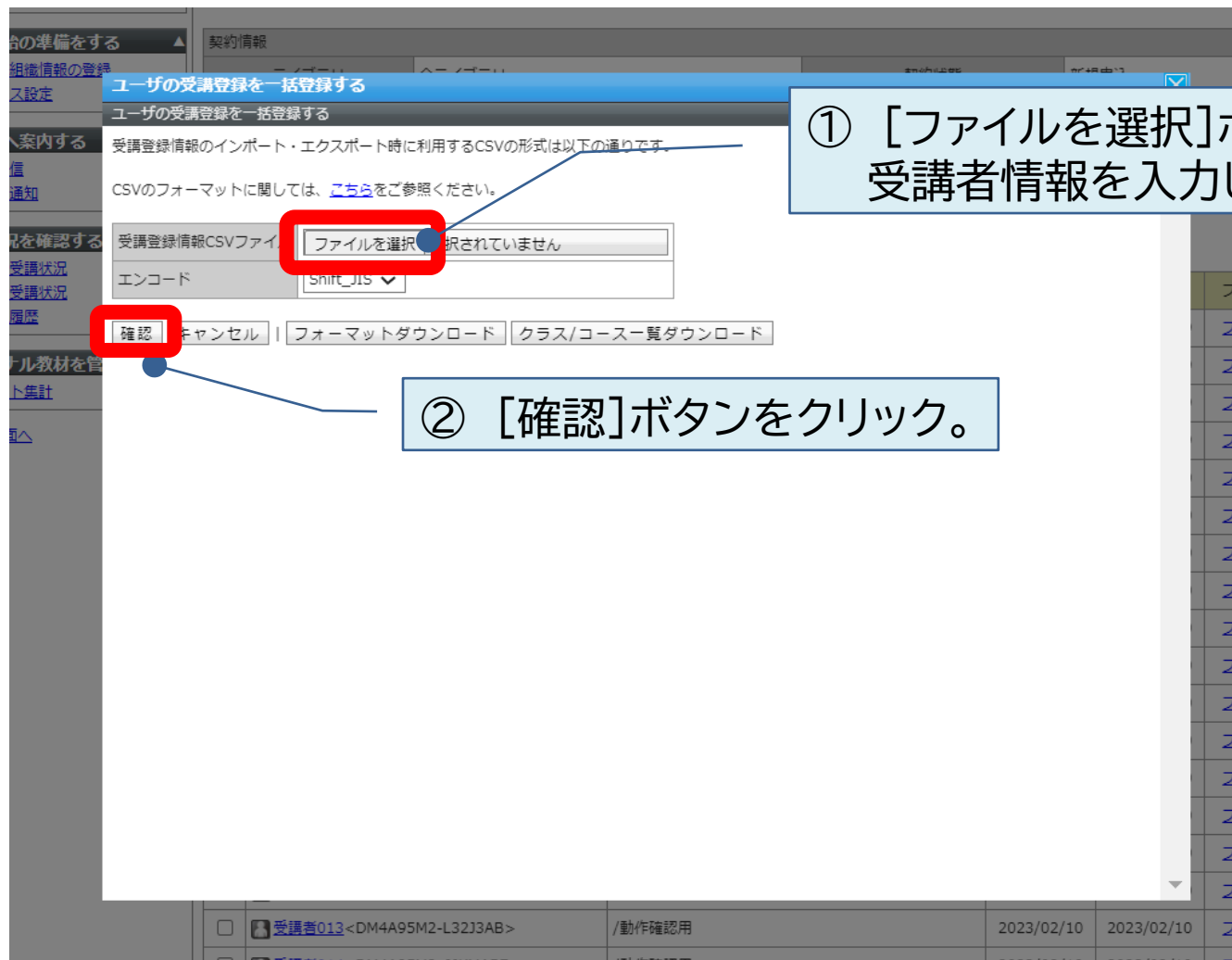
#### CSV設定

#### リストの作成

#### リスト読み込み

#### 内容の 確認・設定

作成した、受講者リストを読み込みます。



The screenshot shows a web interface for CSV import. A blue banner at the top says 'ユーザの受講登録を一括登録する' (Bulk registration of user course enrollment). Below it, text explains the CSV format. A red box highlights the 'ファイルを選択' (Select file) button, which is currently disabled. Another red box highlights the '確認' (Confirm) button. A third red box highlights the 'キャンセル' (Cancel) button. The interface also includes a dropdown for 'エンコード' (Encoding) set to 'Shift\_JIS' and buttons for 'フォーマットダウンロード' (Format download) and 'クラス/コース一覧ダウンロード' (Class/course list download).

① [ファイルを選択]ボタンをクリック。  
受講者情報を入力した、ファイルを指定します。

② [確認]ボタンをクリック。

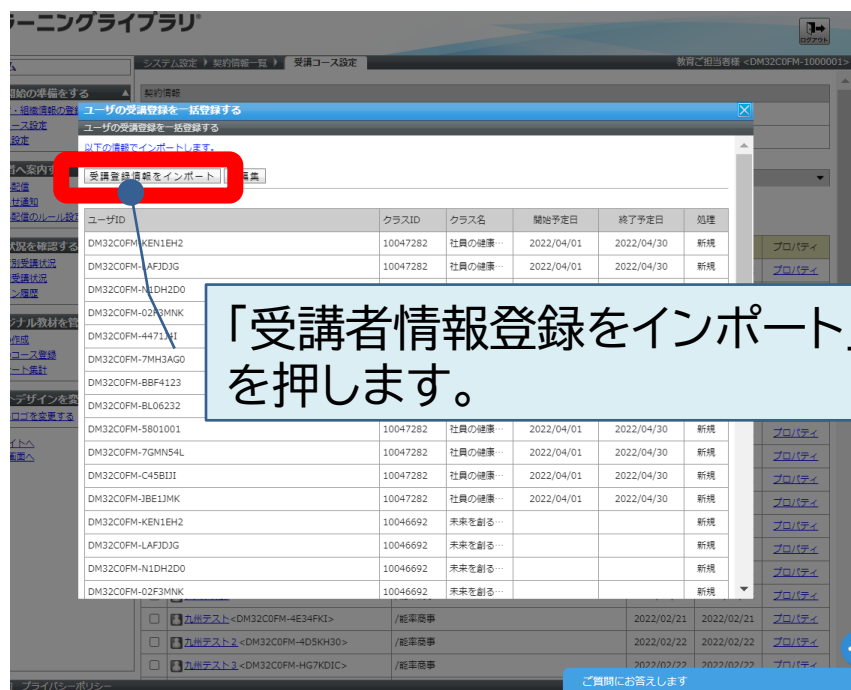
## CSV設定

### リストの作成

### リスト読み込み

### 内容の確認・設定

確認画面が表示されます。内容を確認し、読み込みを実施してください。

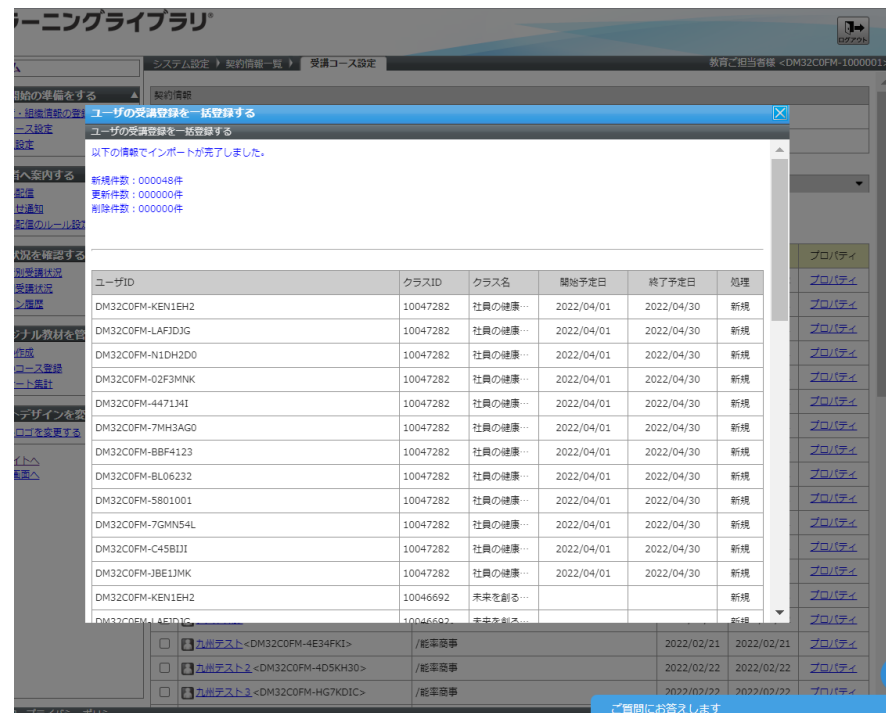


以下の情報でインポートします。  
と表示されます。

以下のエラーが見つかったため登録できません。

行	エラー詳細
1	B 重複する受講登録がすでに存在します。
2	B 重複する受講登録がすでに存在します。

※内容にエラーがある場合は、エラー内容が表示されます。  
修正後、再度読み込みを実施してください。



以下の情報でインポートが完了しました。  
と表示され、設定完了です。

受講者画面には、設定したコースは、以下のように表示されます。

The screenshot displays the 'eラーニングライブラリ' (eLearning Library) interface. On the left is a sidebar with navigation links: マイページ, 必須受講コース, 修了済みコース, 受講中コース, お気に入り, 会社からのおすすめ (highlighted with a green box), コース一覧, カテゴリーから探す, マネジメント, ITリテラシー・DX, 語学, 技術・技能, 健康経営, 知って得する3分シリーズ, お知らせ一覧. The main content area shows the user's profile (JMAM10) and a 'マイページ' (My Page) section. Under 'マイページ', there are two course cards: '社員の健康づくりに投資する！ 未来の価値を創る“健康経営(R)”' and '不正・改ざんに強いしくみ ブロックチェーンとは'. Below these, the '会社からのおすすめ' (Recommended by Company) section is highlighted with a red box, showing two course cards: '未来を創る キャリアデザインコース' and '自分のためのメンタルヘルスケア 基本コース'. A blue callout box points to the '会社からのおすすめ' section with the text: 「おすすめ」設定した講座が、「会社からのおすすめ」欄に反映されます。 ※並べ替えはできません。

2022/12/13	表紙、P.4、P.5 機能変更に伴い上司権限のコース設定「任意」⇔「おすすめ」について修正
2023/03/24	P.10～P.12 「受講コース設定【CSV設定】 ～リスト作成方法～」 ページ順入れ替え
2023/04/14	「教科→コース」「受講登録画面」変更のため、画像差し替え P.12 「フォーマットダウンロード」について追加
2023/12/12	P.4～P.7 「コース一括選択ボタン」機能追加に伴い追記および画像差し替え
2024/08/09	P.1 「【事前にご確認ください】 兼務先ユーザ情報確認方法」追加
2025/01/17	表紙、P.10 兼務部門を設定している場合の注意事項追加
2025/03/18	表紙、P.10 兼務部門を設定している場合の注意事項削除